



INVESTICE DO ROZVOJE VZDĚLÁVÁNÍ

Základní škola Habartov, Karla Čapka 119, okres Sokolov

Autor:	Mgr. Ilona Vakešová
Téma sady:	Český jazyk pro 2. ročník
Název výstupu:	VY_32_INOVACE_ČJ2_13_Párové souhlásky Z – S, Ž – Š
Datum vytvoření:	10.2 .2013
Číslo projektu:	CZ.1.07./1.4.00/21.3536

ANOTACE

Cílová skupina:	Žáci 2. ročníků (7 – 8 let).
Forma:	Prezentace v PowerPointu, ve které jsou použité animace.
Pomůcky:	Psací potřeby, sešit, kartičky z/s, ž/š.
Metodický pokyn:	Žáci si upevňují párové souhlásky Z – S, Ž – Š. Lze procvičovat ústně i písemně. Místo obrázků doplňují slova, do slov doplňují z/s nebo ž/š. Opakují abecedu, doplňování i/y po tvrdých a měkkých souhláskách. Hledají chyby jak ve slovech, tak i ve větách. Malované čtení.





JINAK SLYŠÍM



JINAK PÍŠU IV.

Český jazyk pro 2. ročník
Párové souhlásky Z – S, Ž – Š

Napiš, co vidíš na obrázku.
Seřad' slova dle abecedy.



klas, myš, pařez, pes, řetěz, věž



Doplníš Z nebo S ?

V	Í	T	Ě	Z
Z	Á	P	I	S

K	O	S
M	E	Z

R	Á	M	U	S
O	D	V	O	Z



Doplníš Ž nebo Š ?

M	I	L	O	Š
M	A	S	Á	Ž

G	R	O	Š
M	Ř	Í	Ž

K	O	Š
N	Ů	Ž

✘ Škrtni špatně napsaná slova.
✘ Na řádky je napiš správně.



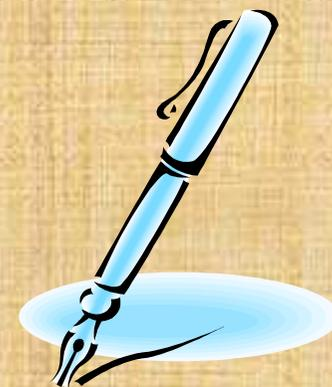
pařez

krádež

kaluž

Oprav text. Najdi chyby v textu. Text
správně napiš.

Kněz šel do kostela. Zuzka
má lehký úraz. Na opravu
máš jeden pokus. Aleš a
Mikuláš jsou kamarádi.
Lež klidně. Ukaž mi to.
Tomáš vaří guláš. Napiš
vzka.



MALOVANÉ ČTENÍ.



je přítel člověka.

Noviny roznáší



Malíř maluje



je ostrý.

Zdroje:

Klipart: www.office.microsoft.com

Archiv autora